

Processo de:

e-VidroFacil

1. Descrição:

O e-vidroFacil é uma ferramenta totalmente on-line, para facilitar a vida do “Vidraceiro” oferecendo:

- Otimização de tempo, 24h no ar;
- Agilidade nos projetos;
- Segurança na informação;
- Comodidade;
- Consulta dos status de pedidos;
- Fácil acesso pelos smartphones, tablets e notebooks;
- Evolução tecnológica para sua empresa;
- Acesso a diversos modelos;
- Relatórios de valor de compras por dia em gráfico;

2. Navegadores:

Chrome, Opera, Safari, Explorer(Edge), Firefox e etc...

3. Informações Técnicas:

Esta plataforma trabalha on-line, para acessar você precisa ter acesso a internet e lembrando que a velocidade dele depende do seu provedor de internet.

4. Local:

Consulte o link de acesso com o seu vendedor.

5. Como usar:

Solicite o link e o usuário, com o seu vendedor.

Processo de:

e-vidroFacil

5.1 Login:

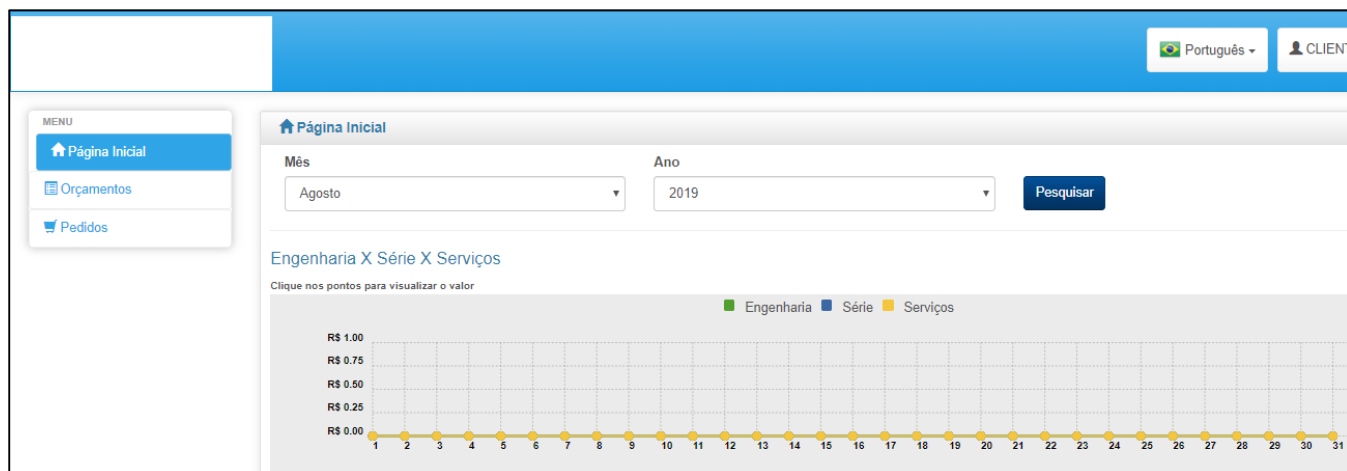
Ao clicar no link disponibilizado pelo seu vendedor, informe o seu usuário e senha. Se for a sua primeira vez no e-vidroFacil a sua senha padrão é “123456”.



The login form for e-VIDROFACIL WEB features the company logo at the top. Below it, a prompt asks the user to enter their account information. There are two input fields: the first is for the email address, with a person icon and the placeholder text 'e-mail'; the second is for the password, with a lock icon and masked characters. A blue 'Entrar' button is positioned below the password field. A link for 'Esqueceu sua senha?' is located at the bottom right of the form.

5.2 Tela inicial:

Na página inicial você encontrará três gráficos, podendo ser filtrado por mês e ano.

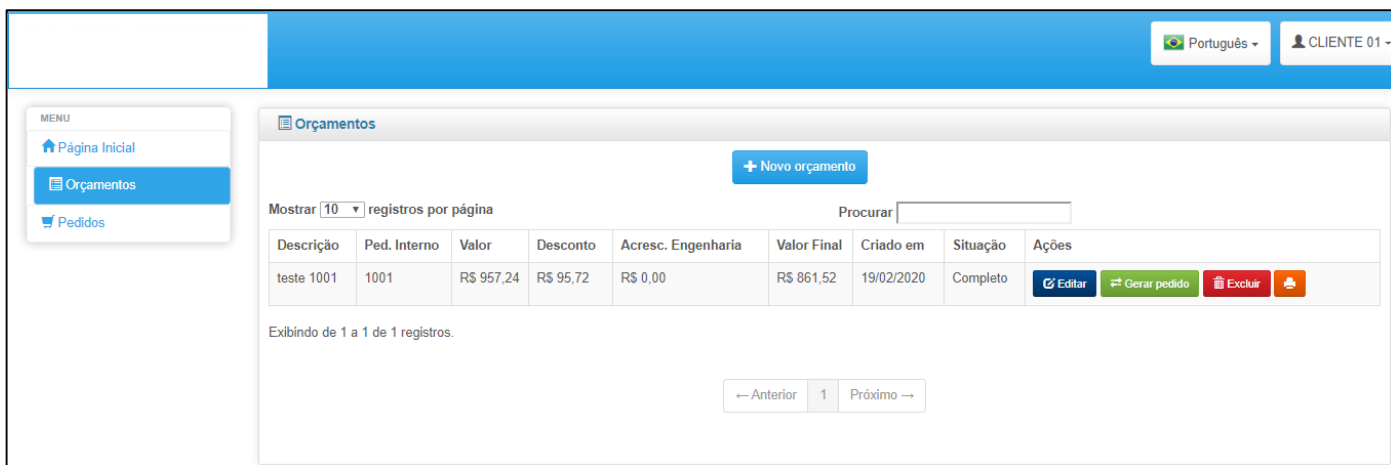


Processo de:

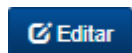
e-VidroFacil

5.3 Aba de Orçamentos:

Nesta aba pode visualizar todos os “Orçamentos” digitados que não foram enviados para a indústria.



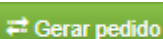
5.3.1 Legenda:



- Possibilita modificar os pedidos não enviados;



- Para apagar os orçamentos ainda não enviados se desejar;

 Gerar pedido

- Para enviar os pedidos para a indústria



- Para visualizar o seu orçamento;

5.4 Novo Orçamento:

Para criar um orçamento clique em  e siga as instruções a seguir.

Nas instruções será apresentado como fazer um Orçamento de uma maneira bem objetiva e simples.

Processo de:

e-VidroFacil

5.5 Adicionando:

Para criar um novo orçamento tem que preencher os campos de “Descrição do orçamento” e “Número de pedido interno” e clicar em

+ Incluir modelo

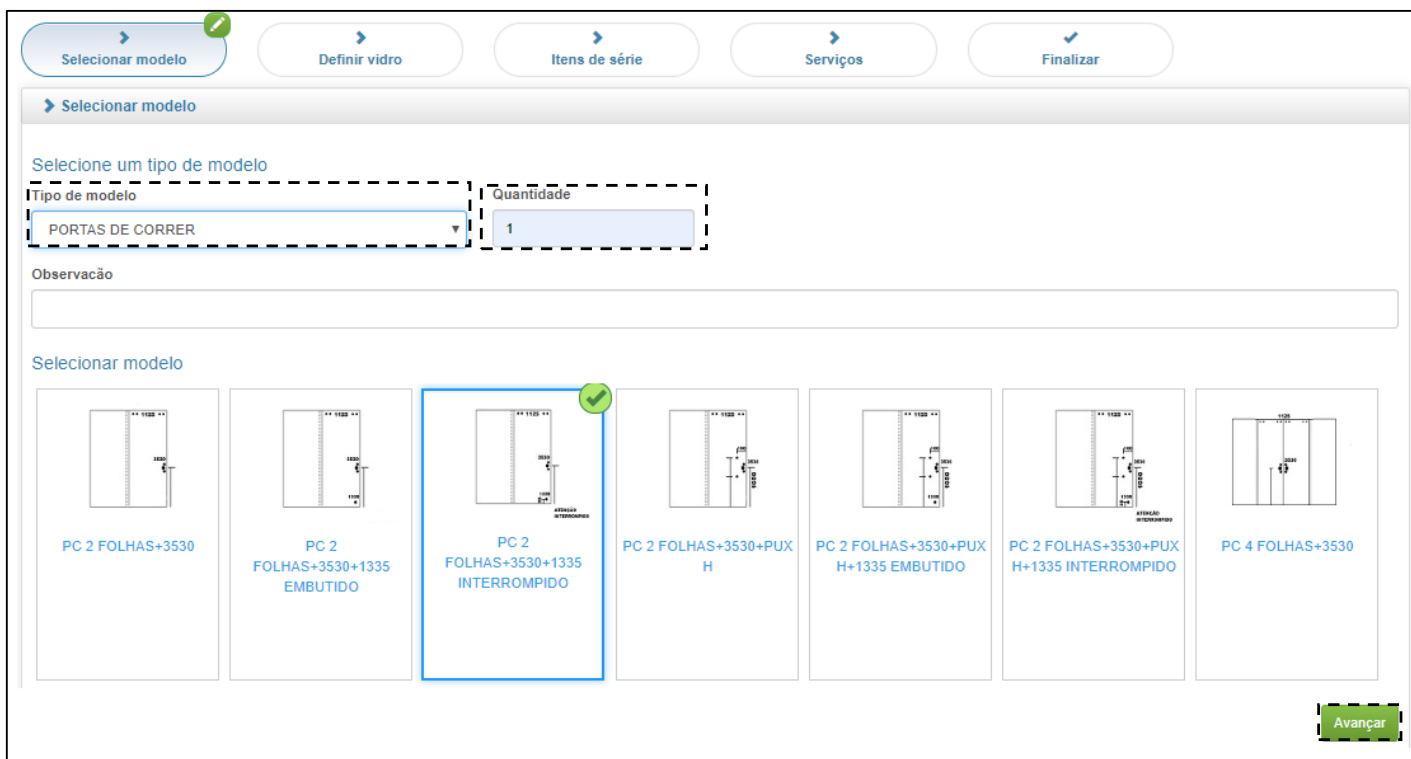


The screenshot shows the 'Criar orçamento' form. It has a blue header bar with 'Português' and 'CLIENTE 01'. On the left is a 'MENU' sidebar with 'Página Inicial', 'Orçamentos', and 'Pedidos'. The main form area has two dashed boxes: 'Descrição do orçamento' and 'Número do pedido interno'. Below these is a blue button labeled '+ Incluir modelo'.

5.6 Escolha o Modelo:

Ao escolher o modelo por tipo, clique em

Avançar



The screenshot shows the 'Selecionar modelo' step. At the top is a progress bar with five steps: 'Selecionar modelo' (active), 'Definir vidro', 'Itens de série', 'Serviços', and 'Finalizar'. Below the progress bar is a section titled 'Selecione um tipo de modelo'. It contains a 'Tipo de modelo' dropdown menu with 'PORTAS DE CORRER' selected, and a 'Quantidade' input field with '1'. Below this is an 'Observação' text area. At the bottom is a grid of model options, each with a diagram and a label. The third option, 'PC 2 FOLHAS+3530+1335 INTERROMPIDO', is highlighted with a blue border and a green checkmark. The other options are: 'PC 2 FOLHAS+3530', 'PC 2 FOLHAS+3530+1335 EMBUTIDO', 'PC 2 FOLHAS+3530+PUX H', 'PC 2 FOLHAS+3530+PUX H+1335 EMBUTIDO', 'PC 2 FOLHAS+3530+PUX H+1335 INTERROMPIDO', and 'PC 4 FOLHAS+3530'. A green 'Avançar' button is in the bottom right corner.

Processo de:

e-VidroFacil

5.7 Coloque o vão e produto:

Selecionar modelo

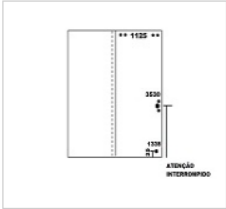
Definir vidro

Itens de série

Serviços

Finalizar

Definir vidro



1ª

Produto

TEMPERADO VERDE 08MM

Informação Adicional

Selecione

Informe as dimensões

2ª

ALTURA DO VÃO

1500

ALT DA FECHADURA

1050

LARGURA DO VÃO

800

Vidros do modelo:

Habilitar edição dos vidros

Editar dimensões

Não

3ª edição opcional

Descrição	Altura	Largura	Metragem real unitária	Metragem cobrada unitária
FIXO	1438 mm	400 mm	0,580 m	0,580 m
MOVEL	1478 mm	450 mm	0,675 m	0,675 m

Vão

1500 X 800

Cancelar

Voltar

Avançar

5ª

5

Processo de:

e-VidroFacil

5.7 Imagem de Produção:

Selecione modelo

Definir vidro

Itens de série

Serviços

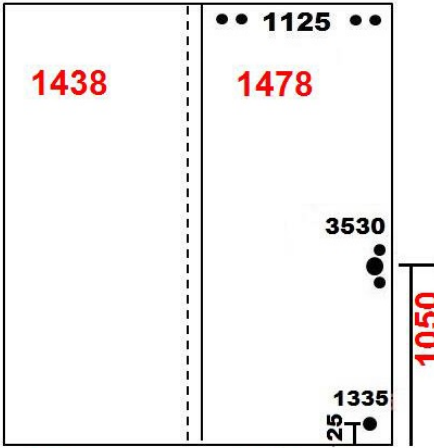
Finalizar

✓ Finalizar

Imagem gerada para produção

VERSÃO PARA VALIDAÇÃO	DATA DO PEDIDO	Nº PROJETO	PEÇAS
	19/02/2020 16:45:43	Projeto WEB	2
	METRAGEM TOTAL	PEDIDO DO CLIENTE	
	1,255	1002	
CÓDIGO	CLIENTE		
1	CLIENTE 01		
TIPO DE PROJETO	COR/ESPESURA		
TEMPERADO VERDE 08MM	TEMPERADO VERDE 08MM		
OBSERVAÇÃO			
INFORMAÇÃO ADICIONAL			

X 1



400 450 1050

1438 1478

1125 3530 1335

25

ATENÇÃO INTERROMPIDO

Altura x Largura: 1500 X 800

✕ Cancelar

Voltar

Finalizar

Processo de:

e-VidroFacil

5.8 Salvar: Após finalizar o pedido, você pode salvar ou continuar comprando, clicando em *Incluir modelo* ou *Incluir itens de série*.


Criar orçamento

Descrição do orçamento
 1002

Número do pedido interno
 1002

+ Incluir modelo

→ Modelos incluídos no pedido



PC 2 FOLHAS+3530+1335 INTERROMPIDO

Editar

Detalhes

+ Incluir itens de série avulsos

→ Itens de série avulsos

Descrição	Valor do produto	Quantidade	Tamanho	Valor unitário	Valor total	Ações
-----------	------------------	------------	---------	----------------	-------------	-------

+ Incluir serviços avulsos

→ Serviços avulsos

Descrição	Valor do serviço	Quantidade	Dimensões	M. Real Total	M. Cobrada Total	Valor unitário	Valor total	Ações
-----------	------------------	------------	-----------	---------------	------------------	----------------	-------------	-------

→ Total

1ª

Condição de Pagamento

Selecione

Metragem real total: 1,255 m
 Metragem cobrada total: 1,255 m
 Valor total dos modelos: R\$ 234,10
 Valor total dos itens de série avulsos: R\$ 0,00
 Valor total dos serviços avulsos: R\$ 0,00
 Valor total: R\$ 234,10
 Desconto: R\$ 0,00
 Valor Final: R\$ 234,10

Urgente?

 Acréscimo sobre engenharia: R\$ 0,00

2ª

← Voltar

✓ Salvar orçamento

7

Processo de:

e-VidroFacil

5.9 Gerando Pedido:

Orçamentos

[+ Novo orçamento](#)

Mostrar registros por página

Procurar

Descrição	Ped. Interno	Valor	Desconto	Acresc. Engenharia	Valor Final	Criado em	Situação	Ações
teste 1001	1001	R\$ 957,24	R\$ 95,72	R\$ 0,00	R\$ 861,52	19/02/2020	Completo	Editar Gerar pedido Excluir Imprimir
1002	1002	R\$ 234,10	R\$ 23,41	R\$ 0,00	R\$ 210,69	19/02/2020	Completo	Editar Gerar pedido Excluir Imprimir


Exibindo de 1 a 2 de 2 registros.

← Anterior 1 Próximo →

Relatório de Orçamento

Empresa: TemperaTeste
 Cliente: CLIENTE 01
 Número do Pedido: 1002

Data do pedido: 19/02/2020



Descrição do Produto: PC 2 FOLHAS+3530+1335 INTERROMPIDO
Descrição do Vidro: TEMPERADO VERDE 08MM
Qtde.: 1
Vão: 1500 X 800

Valor unitário: R\$ 234,10
Valor total: R\$ 234,10

Dimensões

ALTURA DO VÃO: 1500
 LARGURA DO VÃO: 800
 ALT DA FECHADURA: 1050

Itens de série avulsos

Qtde.	Código interno	Descrição	Tamanho	Valor unitário	Valor total

Serviços avulsos

Qtde.	Código interno	Descrição	Dimensões	M. Real Total	M. Cob. Total	Valor unitário	Valor total

5.10 Tela de Pedidos enviados:

Acompanhe seus pedidos por status, on-line.

MENU

[Página Inicial](#)

[Orçamentos](#)

[Pedidos](#)

→ Status

Selezione

Selezione

Pendente de aprovação

Recusado

Aprovado

Em produção

Produzido

Em entrega

Entregue / Finalizado